



삼육대학교  
SAHMYOOK UNIVERSITY

—  
SAHMYOOK UNIVERSITY

사람을 변화시키는 교육  
세상을 변화시키는 대학

# 2024학년도 2학기 수강신청 안내문

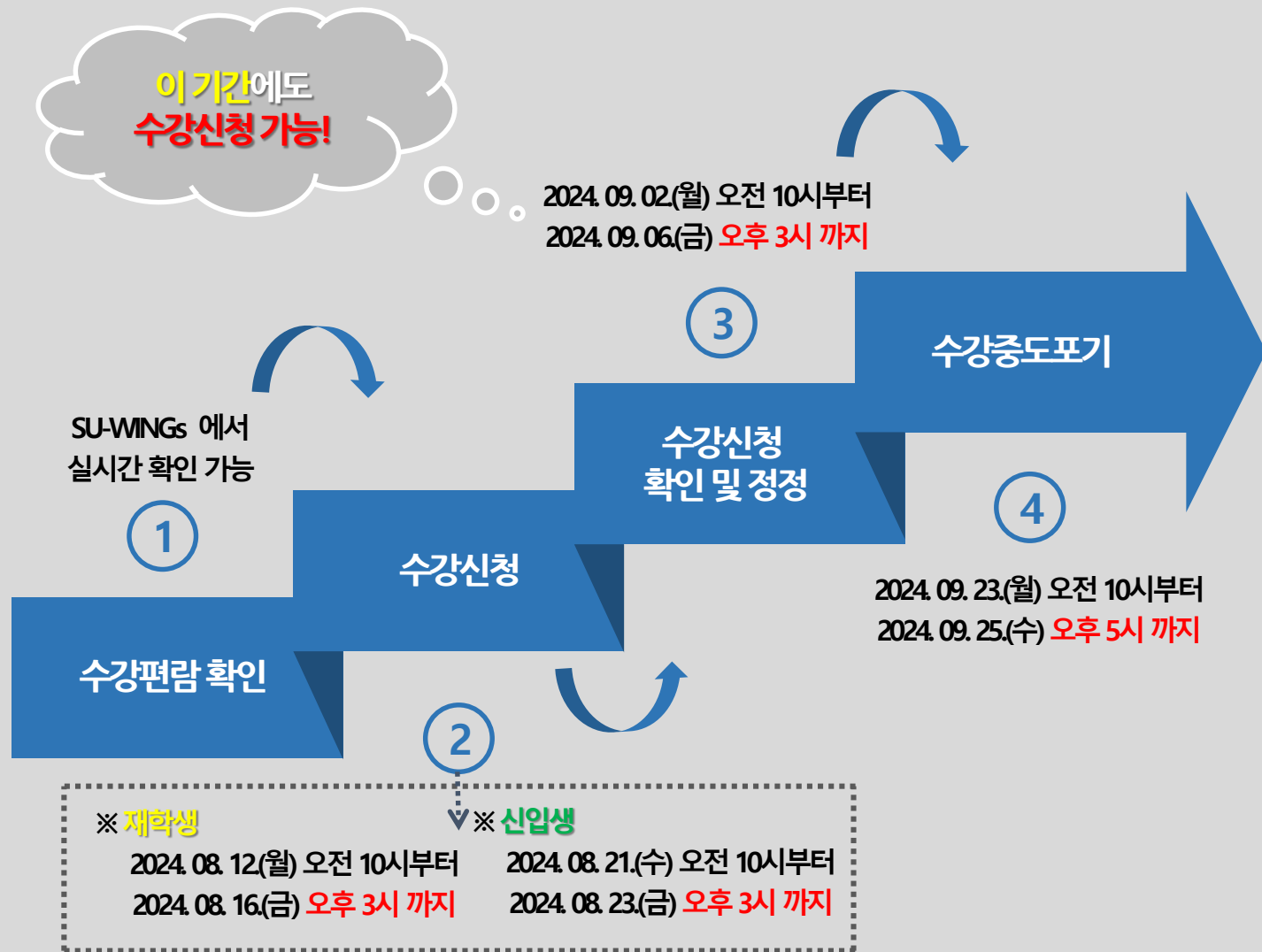
대학원 교학팀 김옥영 | 2024. 07.19.

## SYU WARNING

2016년 9월 28일(수)부로 발효된 **‘부정청탁 및 금품등 수수의 금지에 관한 법률’(일명 김영란법)**과 관련하여, 수강신청 및 변경, 취소, 등록금 납부 및 환불 등 **정해진 기간 내에 참여(진행)하지 못하였을 시**, 그에 따른 **개인적인 기간 외 요청 사항은 불가능함**을 안내 드리오니, 이 점 꼭 참고하시어 정해진 기간 내에 참여해주시기 바랍니다.

스마트폰으로 수강신청 시 오류가 발생할 수 있으므로, **반드시 PC에서 신청해주시기 바랍니다**. 스마트폰으로 수강신청을 시도하다가 발생하는 오류사항에 대한 부분은 학술정보원 정보전산팀과 대학원 교학팀에서 해결해 드릴 수 없습니다.

# 0. 시작에 앞서



## 0. 시작에 앞서 – 개강 첫 주 출석?

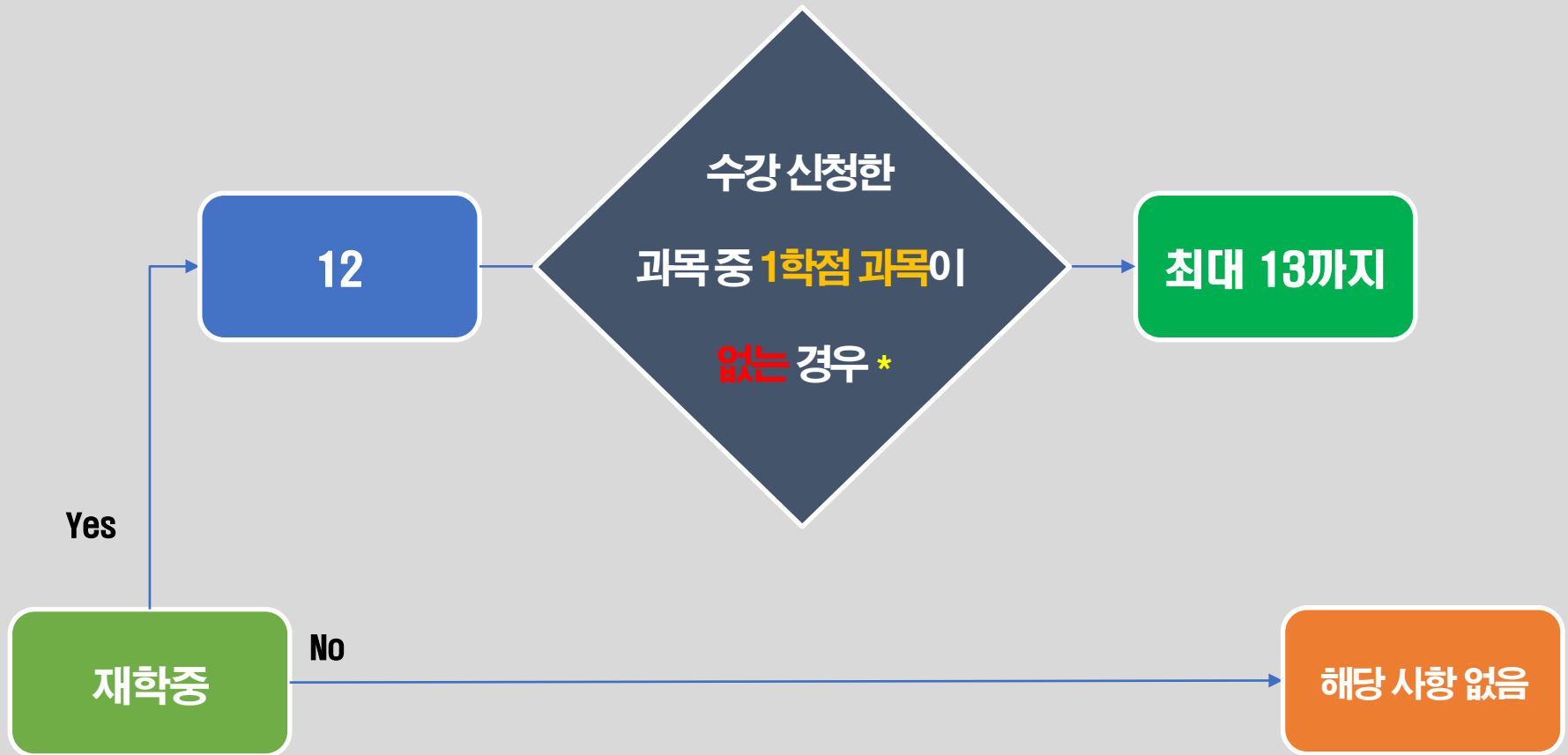
- ‘수강신청 확인 및 정정’ 기간 동안 변경한 과목을 개강 첫 주 안에 듣지 못하면 **결석 처리** 됩니다.

1. 개강 후 첫 주는 **오리엔테이션 주간이 아닌, 공식적인 학사 일정 1주차**입니다. (=정규수업)
2. **스마트폰 출결시스템의 도입**으로, 출석체크시 **수강신청이 되어 있지 않은 학생들은 결석 처리** 됩니다.
3. ‘수강신청’ 이후 ‘수강신청 확인 및 정정’ 기간에 변경한 수업에 참석하지 않았음에도 출석으로 인정되는 것은 학칙에 근거하여 결석 처리 됩니다.

∴ 근거자료 : 교무위원회 [교무] 18-04-28 수업에 관한 세부 지침

| 구분              | 개정  | 비고           |
|-----------------|---|--------------|
| 개강 첫 주 출결 인정 기준 | 개강 첫 주 수업에 대한 출결 기준은 본 수강신청을 기준으로 하여, 개강 첫 주 수업부터 수강신청과 무관하게 출석하지 않은 과목에 대해 결석 처리 | 학칙시행세칙 5장 2조 |

## 0. 시작에 앞서 - 신청가능학점?



\* 예) 전공 3학점 X 3과목 신청 + 전공 2학점 X 2과목 신청 시 = 13학점 수강신청 가능  
전공 3학점 X 4과목 신청, 기타 1학점 신청 시 = 13학점 수강신청 불가

# 1. SU-WINGs ?

Sahmyook **U**niversity **W**orldwide **I**ntegrated **N**ext **G**eneration **S**ystems



**삼육대학교 차세대 통합 정보 시스템**  
**<https://suwings.syu.ac.kr>**

학적, 개인정보 확인 및 변경, 강의시간표 및 수강편람 확인, 강의계획서 조회, 휴학 및 복학 신청 등

# 1. 수강편람 ?

수강 (受講) : [명사] 강의나 강습을 받음

편람 (便覽) : [명사] 보기에 편리하도록 간추린 책.

- 네이버 국어사전 발췌

**해당 학기에 각 학과에서 개설한 과목들을  
한 번에 볼 수 있게 정리해 놓은 것**

- SU-WINGs에서 실시간으로 조회 가능합니다. <https://suwings.syu.ac.kr> -> [대학원] 수업정보 -> 수강편람 출력

# 1. 수강편람 ! 기타 안내 사항

- ① 수강신청 전 SU-WINGs에 조회되는 수강편람에는 각 대학원 및 학과, 교수의 사정에 따라 교수명, 강의실, 강의계획서가 입력되지 않을 수 있습니다. 본 수강신청 기간이나 그 이후에 다시 한 번 확인하시기 바랍니다.
- ② 각 대학원 혹은 학과별 사정에 따라 강의실과 수업 시간 등이 변경될 수 있습니다. 그러므로 개강 1주전부터 수강신청 조회를 통해 변동내역을 꼭 확인하시기 바랍니다



## 2. 수강신청 안내 (재학생)



기간 : 2024년 8월 12일 (월) 오전 10시 ~ **8월 16일 (금) 오후 3시 까지** (기간 엄수)



접속방법 : <http://sugang.suwings.syu.ac.kr> 에 접속하여 진행.  
홈페이지 공지사항 및 SU-WINGS 우측 하단에 수강신청 배너 클릭.



- ① **매 학기 신입생들 및 편입생들은 재학생과 수강신청 기간이 다릅니다.** 이 점 참고해주시기 바랍니다.
- ② <https://suwings.syu.ac.kr> 에서 실시간으로 수강편람(시간표 확인) 및 강의계획서를 확인할 수 있습니다.
- ③ 담당교수 및 강의실이 변경된 과목들이 있을 수 있으니, 개강 전에 꼭 확인하시기 바랍니다.
- ④ **졸업과 관련된 전공 문의**는 각 학과사무실(혹은 지도교수님)에 연락 바랍니다.
- ⑤ **영어강의 및 이중언어과정 수업은 외국인학생을 위한 수업**입니다. 참고하시기 바랍니다.

## 2. 수강신청 안내 (신·편입생, 재입학생)



기간 : 2024년 8월 21일 (수) 오전 10시 ~ **8월 23일 (금) 오후 3시 까지** (기간 엄수)



접속방법 : <http://sugang.suwings.syu.ac.kr> 에 접속하여 진행.  
홈페이지 공지사항 및 SU-WINGS 우측 하단에 수강신청 배너 클릭.



- ① **매 학기 신입생들 및 편입생들은 재학생과 수강신청 기간이 다릅니다.** 이 점 참고해주시기 바랍니다.
- ② <https://suwings.syu.ac.kr> 에서 실시간으로 수강편람(시간표 확인) 및 강의계획서를 확인할 수 있습니다.
- ③ 담당교수 및 강의실이 변경된 과목들이 있을 수 있으니, 개강 전에 꼭 확인하시기 바랍니다.
- ④ **졸업과 관련된 전공 문의**는 각 학과사무실(혹은 지도교수님)에 연락 바랍니다.
- ⑤ **영어강의 및 이중언어과정 수업은 외국인학생을 위한 수업**입니다. 참고하시기 바랍니다.

## 2. 수강신청 안내 기타 안내 사항

### \* 대학원 학과 연락처 \*

| 대학원명  | 학과       | 연락처          |
|-------|----------|--------------|
| 일반대학원 | 간호학과     | 02-3399-1596 |
|       | 경영학과     | 02-3399-1566 |
|       | 글로벌한국학과  | 02-3399-1663 |
|       | 물리치료학과   | 02-3399-1628 |
|       | 보건학과     | 02-3399-1673 |
|       | 사회복지학과   | 02-3399-1671 |
|       | 상담심리학과   | 02-3399-1679 |
|       | 스포츠과학과   | 02-3399-1691 |
|       | 식품생명산업학과 | 02-3399-1654 |
|       | 신학과      | 02-3399-1513 |
|       | 약학과      | 02-3399-1616 |

| 대학원명        | 학과               | 연락처          |
|-------------|------------------|--------------|
| 일반대학원       | 유아교육학과           | 02-3399-1576 |
|             | 융합과학과            | 02-3399-1710 |
|             | 음악학과             | 02-3399-1812 |
|             | 인공지능융합학과         | 02-3399-1804 |
|             | 중독과학과            | 02-3399-1878 |
|             | 통합예술학과           | 02-3399-3011 |
| 일반대학원(계약학과) | 환경원예학과           | 02-3399-1742 |
|             | 경영대학원 경영학과       | 02-3399-1566 |
|             | 신학대학원 신학과        | 02-3399-1513 |
|             | 임상간호대학원 임상전문간호학과 | 02-3399-1596 |
| 일반대학원(계약학과) | 교육상담복지학과         | 02-3399-3300 |

### 3. 수강신청 확인 및 정정



**개강 후 첫 주 동안** 기존의 본 수강신청기간에 수강신청한 과목을 정정할 수 있는 기간 입니다.



**본 수강신청기간을 놓치신 분들은 이 기간 동안 수강신청이 가능합니다.**  
수업을 신청 및 변경할 수 있는 기간은 이 첫 주가 **마지막**입니다. 꼭 참고하시기 바랍니다.



기간 : 2024년 9월 2일 (월) 오전 10시 ~ **9월 6일 (금) 오후 3시 까지 (기간 엄수)**



접속방법 : <http://sugang.suwings.syu.ac.kr>에 접속하여 진행.  
홈페이지 공지사항 및 SU-WINGS 우측 하단에 수강신청 배너 클릭.

### 3. 수강신청 확인 및 정정 기타 안내사항



- ① <https://suwings.syu.ac.kr>에서 실시간으로 수강편람(시간표 확인) 및 강의계획서를 확인할 수 있습니다.
- ② 담당교수 및 강의실이 변경된 과목들이 있을 수 있으니, 개강 전에 꼭 확인하시기 바랍니다.
- ③ **졸업과 관련된 전공 문의**는 각 학과사무실(혹은 지도교수님)에 연락 바랍니다.
- ④ **영어강의 및 이중언어과정 수업**은 **외국인학생을 위한 수업**입니다. 참고하시기 바랍니다.

## 4. 수강중도포기



현 학기에 수강하고 있는 과목 중, 수강을 포기하기 원하는 과목에 대하여 수강취소 할 수 있는 제도입니다.



기존에 취득한 학점을 없애거나, 신규 혹은 변경 신청하는 것이 아니며, “수강을 취소” 하는 것입니다.



기간 : 2024년 9월 23일 (월) 오전 10시 ~ 9월 25일 (수) 오후 5시 까지 (기간 엄수)



신청방법 : <http://suwings.syu.ac.kr>에 접속하여 진행. (온라인 신청)  
(오프라인 신청 아님니다.)

## 4. 수강중도포기 | 기타 안내사항



① 신청대상 : 재학생

② 신청과목 : 현 학기 수강과목에 대한 취소만 가능. (신규 및 변경 신청은 불가능합니다.)

③ 신청기간 : 2024년 9월 23일(월) ~ **9월 25일(수) 오후 5시** (기간엄수)

④ 신청방법 : SU-WINGS(<https://suwings.syu.ac.kr>)에서 로그인 후 신청 (온라인 신청)  
(오프라인 신청 아닙니다.)

⑤ 신청순서 : 1) SU-WINGS(<https://suwings.syu.ac.kr>)에 로그인  
2) 수강정보 -> 수강중도포기신청 클릭  
3) **중도포기신청** - 포기할 과목 왼쪽 체크박스에 체크 후 중도포기 신청 클릭  
(신청서 출력하지 않아도 됩니다. 제출하실 필요 없습니다.)  
중도포기취소 - 취소한 과목을 다시 수강하고자 하는 경우 중도포기취소 클릭



# 참고. 학번 확인 및 비밀번호 설정 안내

## 1) SU-WINGS 들어가기-1

The screenshot shows the website <https://www.syu.ac.kr/grad/>. The browser's address bar is highlighted with a red box. A callout bubble points to the URL with the text: ① 삼육대학교 대학원 홈페이지 접속 <https://www.syu.ac.kr/grad>. Another callout bubble points to the 'SU-WINGS' button in the footer with the text: ② SU-WINGS 버튼 클릭. The footer also contains a red box around the '삼육대학교 SU-Wings' link, with the text: 차세대 통합정보 시스템 접속하기. The main content area features a large banner with the text 'Graduate School' and a list of news items under the heading '학사공지 | 뉴스'.

삼육대학교 대학원

대학원소개 입학안내 학과안내 학사안내 알림마당

Graduate School

① 삼육대학교 대학원 홈페이지 접속 <https://www.syu.ac.kr/grad>

2024년 1학기 외국어시험 신청 기간 (3월 4일~3월 8일)

② SU-WINGS 버튼 클릭

삼육대학교 SU-Wings  
차세대 통합정보 시스템 접속하기

학사공지 | 뉴스

|  |            |
|--|------------|
| 2023학년도 전기 학위수여식(졸업식) 사진(2023 Academic Year Commenc... | 2024.02.20 |
| 2024-1학기 외국어시험 신청 안내                                   | 2024.02.19 |
| 2024학년도 전기 대학원 신입생 등록금 납부안내                            | 2024.01.29 |
| 2023학년도 전기 학위수여식(졸업식) 안내(2024.02.16)                   | 2024.01.26 |



# 참고. 학번 확인 및 비밀번호 설정 안내

## 1) SU-WINGs 들어가기-2

The screenshot shows the Samyeok University homepage. A red box highlights the URL <https://www.syu.ac.kr> in the browser's address bar. A callout bubble points to the URL with the text: ① 삼육대학교 홈페이지 접속 <https://new.syu.ac.kr>. Another callout bubble points to the 'SU-WINGs' icon in the footer with the text: ② SU-WINGs 버튼 클릭. The footer contains several icons for university services: SU-WINGs, e-Class, 그룹웨어/메일, 학술정보원(도서관), SU-Plus학생역량통합관리시스템, 삼육대학교 발전기금, 입학처, and 증명서발급.

삼육대학교  
SU PHOTO  
졸업, 새로운 시작

삼육대는 16일 오전 교내 선교70주년기념관(대강당)에서 2023학년도 전기 학위수여식을 개최했다....

자세히보기

오늘의 삼육 날씨  
0.4°  
최저 -2.0° 최고 7.0°

SU 로그인  
Login

SU-WINGs  
e-Class  
그룹웨어/메일  
학술정보원(도서관)  
SU-Plus학생역량통합관리시스템  
삼육대학교 발전기금  
입학처  
증명서발급

학사  
행사

# 참고. 학번 확인 및 비밀번호 설정 안내

## 2) 학번(아이디)/비밀번호 찾기-1

The screenshot shows the SU-WINGS login interface. A red box highlights the URL `https://suwings.syu.ac.kr/sso/login.jsp` in the browser's address bar. Another red box highlights the link `학번(아이디)/비밀번호 찾기` on the login form. A callout bubble points to the URL with the text "SU-WINGS 주소" and `https://suwings.syu.ac.kr`. Another callout bubble points to the password recovery link with the text "① 학번(아이디)/비밀번호 찾기 클릭".

SU-WINGS 주소  
`https://suwings.syu.ac.kr`

① 학번(아이디)/비밀번호 찾기  
클릭

# 참고. 학번 확인 및 비밀번호 설정 안내

## 2) 학번(아이디)/비밀번호 찾기-2

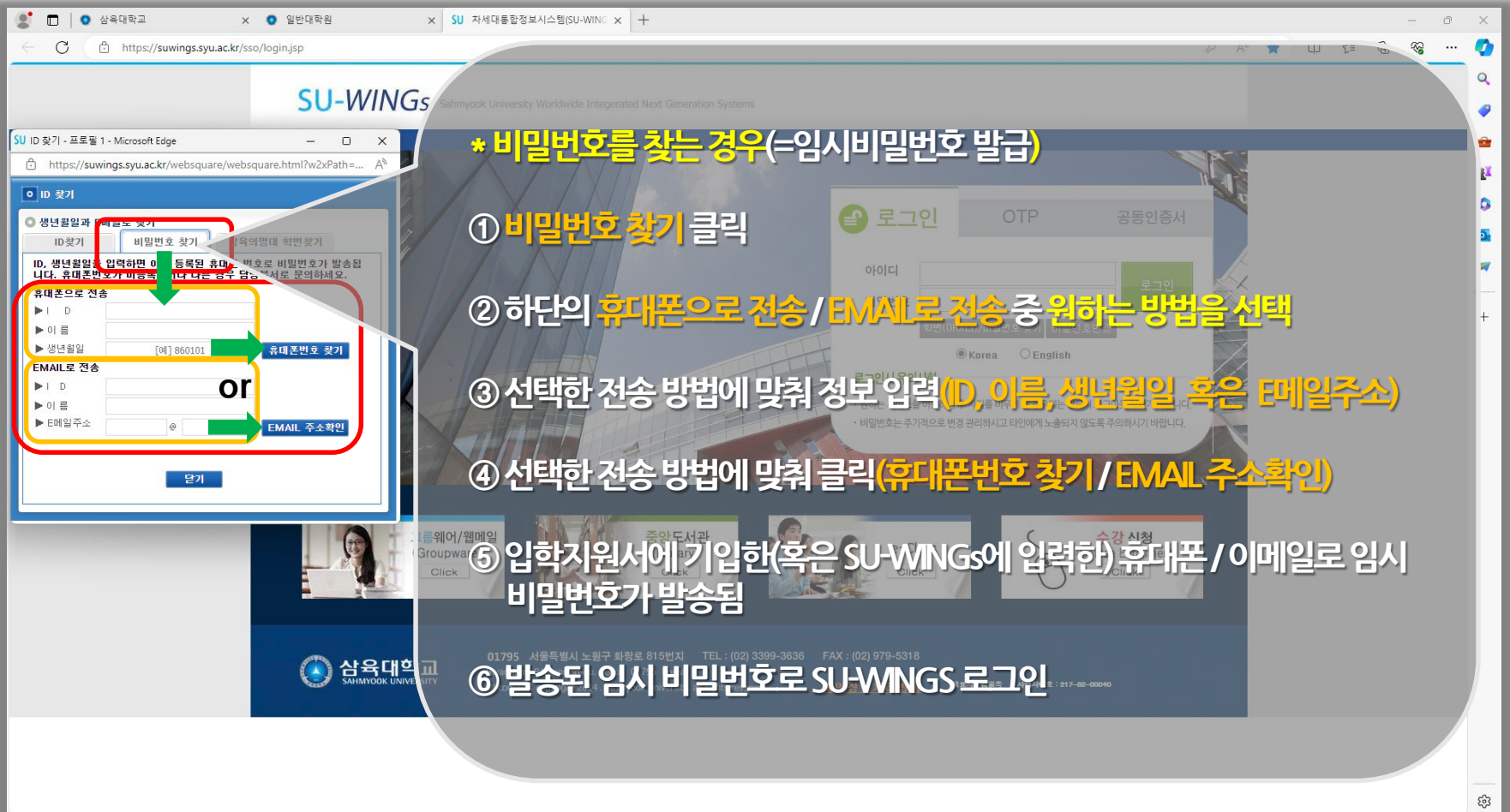
The screenshot shows the SU-WINGs login interface. An inset window titled 'SU ID 찾기 - 프로필 1 - Microsoft Edge' displays the 'ID 찾기' (Find ID) form. The form has three tabs: '생년월일과 E메일 찾기' (Find by Birthdate and Email), '비밀번호 찾기' (Find Password), and '삼육의명대 환변 찾기' (Find Samyuk's Myungdae Exchange). The first tab is selected. It contains fields for '이름' (Name) and '생년월일' (Birthdate), with a '찾기' (Find) button. A red box highlights the '생년월일과 E메일 찾기' tab and the '찾기' button. A green arrow points from the '찾기' button in the inset to the '찾기' button on the main page. The main page has a large overlay with the following text:

- \* 학번(ID)를 찾는 경우
- ① ID 찾기 탭 클릭
- ② 하단의 생년월일로 찾기 항목 작성 (이름, 생년월일)
- ③ 찾기 버튼 클릭

The main page also features a '로그인' (Login) section with fields for '아이디' (ID) and '비밀번호' (Password), and a '로그인' button. Below the login section, there are links for '로그인시 유의사항' (Login Notice), 'e-Class', and '수강 신청' (Course Enrollment).

# 참고. 학번 확인 및 비밀번호 설정 안내

## 2) 학번(아이디)/비밀번호 찾기-3



The screenshot shows the SU-WINGS login interface. A callout box on the left details the password recovery steps. The main page has a '로그인' (Login) button and a '비밀번호 찾기' (Forgot Password) link. The callout box contains the following steps:

- \* 비밀번호를 찾는 경우(=임시비밀번호 발급)**
- ① 비밀번호 찾기 클릭**
- ② 하단의 휴대폰으로 전송 / EMAIL로 전송 중 원하는 방법을 선택**
- ③ 선택한 전송 방법에 맞춰 정보 입력(ID, 이름, 생년월일 혹은 EMAIL주소)**
- ④ 선택한 전송 방법에 맞춰 클릭(휴대폰번호 찾기 / EMAIL 주소확인)**
- ⑤ 입학지원서에 기입한(혹은 SU-WINGS에 입력한) 휴대폰 / 이메일로 임시 비밀번호가 발송됨**
- ⑥ 발송된 임시 비밀번호로 SU-WINGS 로그인**

The callout box also shows a form with fields for ID, Name, Birth Date, and Email Address, and buttons for '휴대폰으로 전송' (Send by Mobile) and 'EMAIL로 전송' (Send by Email).



# 참고. 학번 확인 및 비밀번호 설정 안내

## 3) 비밀번호 변경

The screenshot displays the SU-WINGS web portal. The top navigation bar includes links for '서비스' (Service), '공통관리' (Common Management), '학사정보' (Academic Information), '대학원정보' (Graduate School Information), '일반행정' (General Administration), and '교육통계' (Education Statistics). A red box highlights the '비밀번호변경' (Change Password) link in the top right. A green arrow points from this link to a callout box labeled '① 우측 상단의 비밀번호 변경 클릭' (Click Change Password in the top right). Another green arrow points from the '비밀번호변경' link to a callout box labeled '② 학번(아이디) 및 현재 받은 임시 비밀번호 입력 후 확인 버튼 클릭' (Enter student ID and current temporary password, then click Confirm). A third green arrow points from the '확인' (Confirm) button to a callout box labeled '③ 희망하는 새 비밀번호를 총 2번 입력한 후 변경하기 버튼 클릭' (Enter the new password twice, then click Change). The main content area shows the '비밀번호 변경' form with fields for 'ID', '현재비밀번호' (Current Password), and '대학구분' (University Division). Below the form, a table displays user information: '소속' (Affiliation), '학과' (Department), '성명' (Name), and 'ID'. The table has one row with the following data: '소속' (SAHMYOOK UNIVERSITY), '학과' (SAHMYOOK UNIVERSITY), '성명' (SAHMYOOK UNIVERSITY), and 'ID' (2018000034).

**\* 비밀번호 변경**

① 우측 상단의 비밀번호 변경 클릭

② 학번(아이디) 및 현재 받은 임시 비밀번호 입력 후 확인 버튼 클릭

③ 희망하는 새 비밀번호를 총 2번 입력한 후 변경하기 버튼 클릭

감사합니다.

